

# 入札参加資格審査申請登録情報変更の手引き

(「建設工事」、「測量・コンサルタント等」、「物品・役務」共通)

東大阪市及び東大阪市上下水道局に申請中の入札参加資格の登録事項に変更が生じた場合は、本手引きをご参照の上、速やかに変更の手続きを行ってください。

## 目次

◆申請方法	P.2
◆申請時のアカウントについて	P.2
◆代理申請について	P.2
◆変更日について	P.2
◆その他注意事項	P.2
◆提出書類について	P.3
◆東大阪市電子申請システム操作方法	P.4～24
・ 申請手順	P.4～10
・ 再申請手順	P.11～15
・ 保存した手続きの再開	P.16～19
・ 代理申請手順	P.20～23
・ 手続きの完了	P.24

東大阪市

行政管理部契約検査室 契約課

## 申請方法

「東大阪市電子申請システム」より申請してください。(郵送・持参不可)

↓ 東大阪市電子申請システム URL

<https://lgpos.task-asp.net/cu/272272/ea/residents/portal/home>

提出は申請の種別(「建設工事」・「測量・コンサル等」・「物品・役務」)ごとにそれぞれ必要です。  
システムの操作方法については本手引きの P.4～をご確認ください。

## 申請時に利用する「東大阪市電子申請システム」のアカウントについて

入札参加資格審査申請または契約課一般競争入札の事後審査資料の提出申請時に登録したアカウントをご利用ください。

アカウントを持っていない方(行政書士が代理で入札参加資格審査申請を行い、事後審査資料の提出申請も行ったことがない方)は、初めに東大阪市電子申請システムへ利用者登録を行い、アカウントを取得してください。利用者登録の方法は『利用者登録マニュアル』をご参照ください)

## 代理申請について

代理申請を行うためには、行政書士電子証明書 セコムパスポートforG-ID が必要です。

代理申請を行う場合は、同一アカウントで複数の事業者の申請が可能です。

※行政書士法(昭和26年2月22日法律第4号)により、行政書士又は行政書士法人でない者が、業として他人の依頼を受け報酬を得て官公署に提出する書類その他権利義務又は事実証明に関する書類を作成することは禁じられていますのでご注意ください。

## 変更日について

変更日は、東大阪市電子申請システム上の手続き完了日といたします。

(手続き完了日は、東大阪市電子申請システムから、ご登録のメールアドレス宛に手続き完了メールが届いた日と同日です。)

※希望業種変更の変更日は、手続き完了日の翌年度の4月1日となります。

※変更事項の変更年月日が手続き完了日より後の日付の場合は、変更年月日を変更日とします。

## その他注意事項

\*希望業種変更については、手続き完了日の翌年度からの変更となります。

\*事業承継等(会社合併、会社分割、個人が法人に変更等)については、直接契約課までお問い合わせください。なお、入札参加資格を2つ以上に分割することはできません。

\*口座振替変更は東大阪市役所1F 出納室まで提出してください。

## 提出書類について

以下の変更事項については提出書類をご準備ください。提出書類は PDF データ化し、申請フォーム上でご提出いただきます。

### 提出書類一覧

以下の表に記載の変更事項については、申請フォームへの入力に加え、必要資料をご提出ください。

変更事項		提出書類		履歴事項全部証明書 （登記簿謄本）	印鑑証明書	使用印鑑届兼委任状	資本関係人的関係調書	1※許認可証明書等	2※開設届	住民票抄本	専任技術者証明書（工事のみ）	3※事務所の写真 （営業所の外観・内部・建設業許可標識）	入札参加資格取下書
商号又は名称	法人	必須	必須	必須	必須	必須							
	個人			必須	必須	必須							
代表者 ※工事・コンサルで、電子入札ICカードの登録を行っている場合は、名義人の変更手続きも必要です。	法人	必須	必須	必須	必須	必須					4※△		
代表者（職名のみ変更）	法人 個人			必須	必須								
受任者	法人 個人			必須									
受任者（職名のみ変更）	法人 個人			必須									
本社・本店所在地	法人	必須		必須	必須	必須						必須	
	個人			必須	必須	必須	必須	必須	必須			必須	
支店・営業所所在地	法人 個人			必須					必須			必須	
実印	法人 個人		必須	必須									
使用印	法人 個人			必須									
資本金	法人	必須											
許認可証明書等の更新	法人 個人						必須						
資本関係人的関係	法人 個人					必須							
希望業種	法人 個人						必須						
専任技術者 （工事の全業者）	法人 個人										必須		
入札参加資格の取下げ	法人 個人												必須
5※事業承継など	法人 個人	必須	必須	必須	必須	必須	合併、会社分割、個人→法人に変更、6※個人事業の代表者の変更等の場合における変更手続きについては、直接契約課までお問い合わせください。						
1※許可等が必要な業種・種目を希望している場合のみ提出してください。													
2※市外から市内に所在地を変更する場合のみ提出してください。													
3※工事・コンサルの市内・準市内業者で住所変更する場合、及び市外から市内に所在地を変更する場合のみ提出してください。													
4※専任技術者も変更された場合のみ提出してください。													
5※入札参加資格を2つ以上に分割することはできません。													
6※個人事業の代表者変更の事由は原則、相続の場合のみです。但し、やむを得ない事由の際は直接契約課までお問い合わせください。													

## 東大阪市電子申請システム申請方法

### ◆ 申請手順

#### 1. ログインする

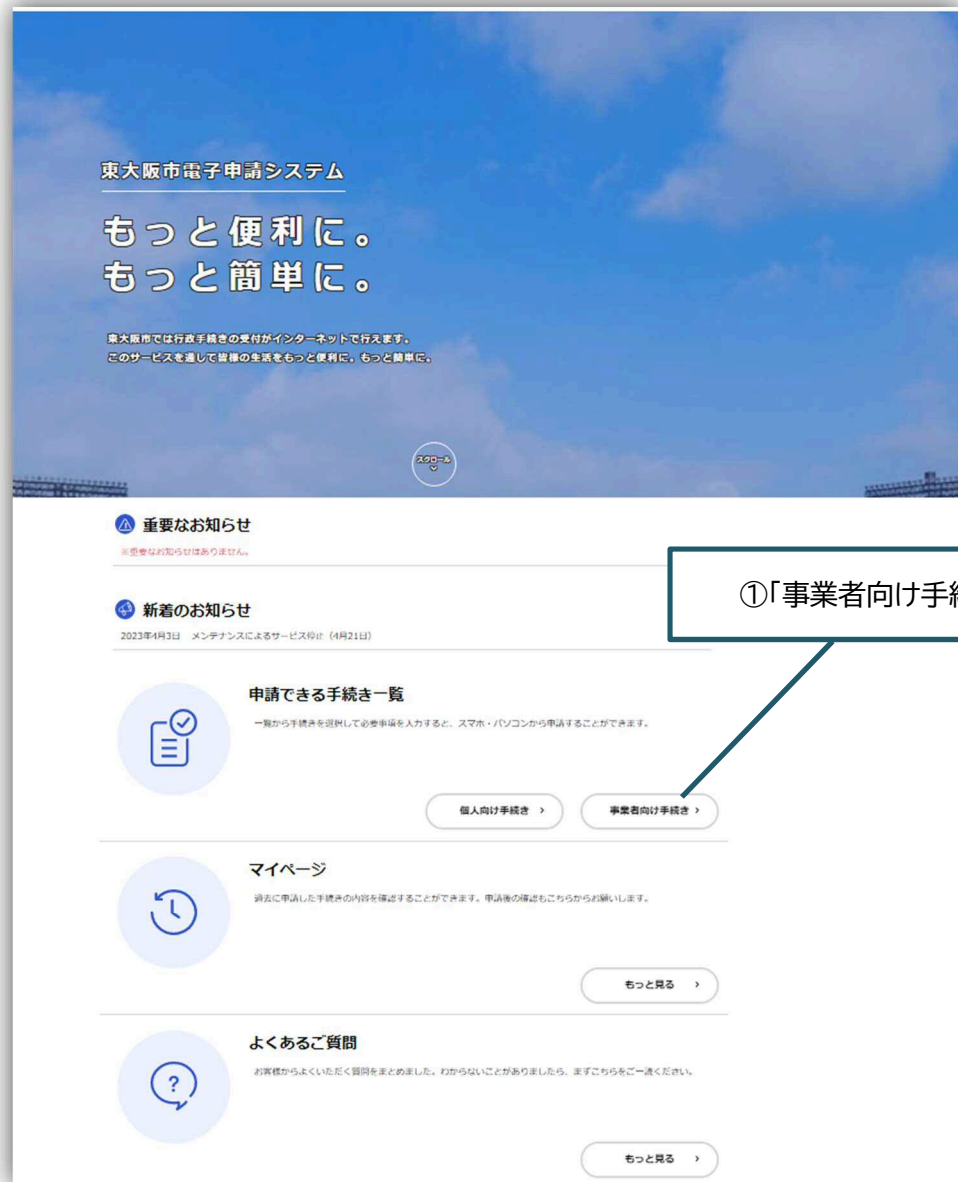
①「ログイン」を押す。



②利用者 ID とパスワードを入力。  
(利用者登録の方法は別添マニュアルをご確認ください)

The screenshot shows a login form with a white background and a dark border. It contains two input fields: '利用者ID（メールアドレス）' (User ID (Email Address)) and 'パスワード' (Password). Both fields are marked as '必須' (Required). Below the input fields is a 'ログイン' (Login) button. At the bottom, there are two links: 'パスワードを忘れた方はこちら' (Click here if you forgot your password) and '利用者の新規登録はこちら' (Click here for new user registration).

## 2. 事業者向け手続きから、「入札参加資格審査申請変更届フォーム」を選択



ホーム 手続き一覧（個人向け） 手続き一覧（事業者向け） ヘルプ よくあるご質問 株式会社 ... さん ログアウト

## 申請できる手続き一覧

キーワード検索

入札参加資格審査申請 変更 検索

条件を指定して検索

カテゴリ 組織 利用情報

新型コロナウイルス感染症関連

イベント

アンケート

窓口予約

いのち・くらしを守る

届出・証明書

税金

### 手続き一覧（事業者向け）

該当件数 3 件

条件をリセットして全件表示

入札参加資格審査申請 変更届【コンサル】 行政管理部

入札参加資格審査申請 変更届【工事】 行政管理部

入札参加資格審査申請 変更届【物品】 行政管理部

こちらに手続き名を入力し、検索したら簡単に手続きが見つかります。

②「入札参加資格審査申請変更届」のフォームを選択。  
（工事・コンサル・物品/役務でそれぞれフォームがございます。）

## 内容詳細

### 入札参加資格審査申請 変更届【工事】

入札参加資格審査申請の登録情報の変更の届出

東大阪市及び東大阪市上下水道局が発注する建設工事に係る入札参加資格をお持ちの方で、登録情報の変更があった方は、本申請フォームから変更の届出を行ってください。

持参するもの

受付開始日  
2024年2月1日 9時00分

受付終了日  
随時受付

お問い合わせ先  
東大阪市 行政管理部契約検査室契約課  
メールによるお問い合わせ：☑  
電話番号：0643093128

この手続きを本人に代わり申請するには電子署名が必要です。

ご利用の端末にパソコン向けアプリがインストールされているか確認してください。  
インストール手順は[こちら](#)をご覧ください。  
インストール済みにもかかわらず、この表示が出る場合は、ページの再読み込みを行ってください。

申請を開始する >

本人に代わり申請を開始する

あとで申請する

< 一覧に戻る

③フォーム名称を再度確認し、「申請を開始する」を押す。

### 3. 必要項目を入力する。

申請内容の入力

1 申請内容の入力

2 申請内容の確認

3 申請の完了

入札参加資格審査申請 変更届【工事】

申請者基本情報

基本情報を入力してください。  
(変更がある場合は、変更後の内容を入力してください)

業者番号 必須

・ 0を含め10桁で入力してください。

・ 現在の業者番号は、以下から確認いただけます。

入札参加有資格者名簿 [🔗](#)

営業形態 必須

選択解除

☐ 法人

☐ 個人

所在地区分 必須

変更後の所在地区分を入力してください。

選択解除

☐ 市内業者

☐ 準市内業者

☐ 市外業者

(本店) 商号又は名称 必須

株式会社 契約課

(本店) 商号又は名称 (フリガナ) 必須

本店所在地 (郵便番号検索) 必須

郵便番号 (ハイフンなし)

5778521 

住所を検索する

都道府県

大阪府

市区町村

東大阪市

町名・番地・建物名・部屋番号

荒本北1-1-1

代表者職名

代表者氏名 必須

姓 名

東大阪 太郎

①申請者基本情報を入力する。  
(商号・本店所在地・代表者名については電子申請システムへの利用者登録情報が自動入力されます)

**変更情報**

変更項目を選択し、必要事項の入力および必要書類の添付を行ってください。

**変更項目**

- ☐ 商号又は名称
- ☐ 代表者職名
- ☐ 代表者氏名
- ☐ (本店) 所在地
- ☐ (本店) 電話番号
- ☐ (本店) FAX番号
- ☐ 支店等名称
- ☐ 受任者職名
- ☐ 受任者氏名
- ☐ (支店等) 所在地
- ☐ (支店等) 電話番号
- ☐ (支店等) FAX番号
- ☐ メールアドレス

## ②変更情報入力

変更する項目全てにチェックを入れる。

**変更年月日**

変更のあった事項の変更年月日をカレンダーから選択してください。



## ③変更年月日を入力する。

入力項目

**【変更前】商号又は名称** 必須

**【変更前】商号又は名称（フリガナ）** 必須

**【変更後】商号又は名称** 必須

**【変更後】商号又は名称（フリガナ）** 必須

添付項目

**資本関係人的関係調査** 必須

**アップロードするファイルを選択**

**使用印鑑届兼委任状** 必須

**アップロードするファイルを選択**

**許認可証明書等** 必須

許可が必要な業種・種目を希望している場合のみ提出してください。

**アップロードするファイルを選択**

次へ進む >

保存してあとで申請する

< 戻る

④②で選択した変更項目に合わせて、入力項目が出てくるので、入力していく。

データの提出が必要な場合は、添付項目が出てくるので、添付する。

### \*添付データについて

添付できるファイル数は1ファイルのみです。複数のPDFファイルを提出する場合は、ZIPファイルにまとめて添付してください。また、アップロードするファイル容量の上限は10MBです。10MB 超える場合は ZIP ファイルにし、添付して下さい。

### \*添付方法

「アップロードするファイルを選択」を押し、提出したいファイルを選択してください。アップロードが完了したら「アップロード完了」と表示されます。

**資本関係人的関係調査** 必須

**アップロードするファイルを選択**

アップロード完了: テスト.odf 



次へ進む >

保存してあとで申請する

< 戻る

⑤全ての入力完了したら、ページ最下部「次へ進む」を押す。  
(保存して後で続きから入力する場合は、「保存してあとで申請する」を押してください。保存した手続きの再開方法は P.をご確認ください。)

申請内容の確認

1 申請内容の入力 2 申請内容の確認 3 申請の完了

入札参加資格審査申請 変更届【工事】

業者番号  
0000000000 修正する

営業形態  
法人 修正する

所在地区分  
市内業者 修正する

(本店) 商号又は名称  
株式会社 契約課 修正する

(本店) 商号又は名称 (フリガナ)  
ケイサクカ 修正する

本店所在地 (郵便番号検索)  
〒577-8521  
大阪府 大阪市 荒本北1-1-1 修正する

代表者職名  
代表者 修正する

代表者氏名  
東大阪 太郎 修正する

変更項目  
商号又は名称 修正する

【変更前】商号又は名称  
株式会社 契約課 修正する

【変更前】商号又は名称 (フリガナ)  
ケイサクケンサ 修正する

【変更後】商号又は名称  
株式会社 契約課 修正する

【変更後】商号又は名称 (フリガナ)  
ケイサクカ 修正する

資本関係人的関係調査  
テスト.edf 修正する

履歴事項全部証明書 (登記簿謄本)  
テスト.edf 修正する

印鑑証明書 (法人)  
テスト.edf 修正する

使用印鑑届出委任状  
テスト.edf 修正する

許認可証明書等  
テスト.edf 修正する

申請する >

< 戻る

⑥申請内容の確認画面が表示されるので、入力した内容に誤りがないか最終確認し、問題なければページ最下部の「申請する」を押す。

〈修正する場合〉  
項目右端の「修正する」もしくはページ最下部の「戻る」を押すと、入力画面に戻る。



⑦「OK」を押す。



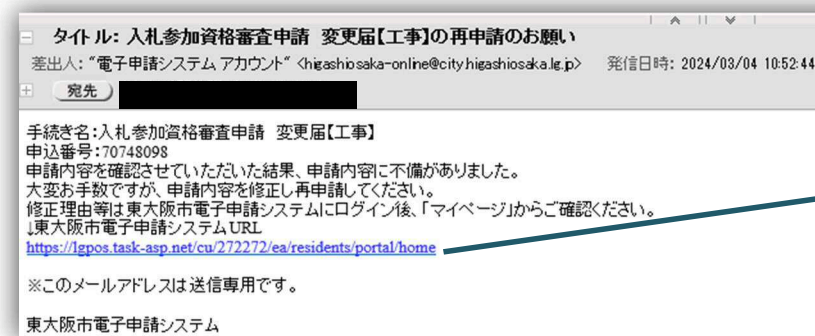
⑧申請完了。  
(左の画面が出てきたら申請完了です。ご登録のメールアドレスに申請完了のメールが届きますので、ご確認ください。また、問合せの際に必要なりますので、申込番号は控えておいてください。)

## ◆ 再申請手順

申請内容に不備があった場合、こちらより申請の差戻しを行います。

不備の箇所を修正し、再申請してください。

差戻しされた場合、以下のようなメールが届く。



①東大阪市電子申請システムにログインする。

(こちらの URL から、東大阪市電子申請システムのトップページにつながりつながりますので、トップページ右上のログインボタンからログインして下さい。)



②「もっと見る」を押す。



申請状況

⑤ 申請内容を修正してください

差戻し理由

- 使用印鑑鑑査委任状  
本市指定の様式で再作成したものを提出してください。

お問い合わせ先

東大阪市 行政管理局契約検査室契約課  
メールによるお問い合わせ：62  
電話番号：0643933126

基本情報

申込番号

T0743098

手続き名

入札参加資格審査申請 変更届【工事】

申込日時

2024年3月1日 14時33分

申請内容

業者番号

0000000000

営業形態

法人

所在地区分

市内業者

(本店) 商号又は名称

株式会社 契約課

(本店) 商号又は名称(フリガナ)

クイックカ

本店所在地(郵便番号検索)

〒577-8521  
大阪府 東大阪市 荒本北1-1-1

代表者職名

代表者

代表者氏名

東大阪 太郎

変更項目

商号又は名称

【変更前】商号又は名称

株式会社 契約課

【変更前】商号又は名称(フリガナ)

クイックワンサ

【変更後】商号又は名称

株式会社 契約課

【変更後】商号又は名称(フリガナ)

クイックカ

資本関係人的関係調査

テスト.pdf

履歴事項全部証明書(登記簿謄本)

テスト.pdf

印鑑証明書(法人)

テスト.pdf

使用印鑑鑑査委任状

修正してください  
テスト.pdf

許認可証明書等

テスト.pdf

申請内容を修正する

この申請を取上げる

戻る

⑤差戻しの理由が記載されているので、確認する。

\*修正が必要な箇所には「修正してください」という印がついています。

⑥差し戻し理由を確認し、修正の準備が整ったら、「申請内容を修正する」を押す。  
(「この申請を取上げる」を押すと、1からの申請になりますので押さないようご注意ください。)

内容詳細

### 入札参加資格審査申請 変更届【工事】

入札参加資格審査申請の登録情報の変更の届出

東大阪市及び東大阪市上下水道局が実施する建設工事に係る入札参加資格をお持ちの方で、登録情報の変更があった方は、本申請フォームから変更の届出を行ってください。

持参するもの

受付開始日  
2024年2月1日 9時00分

受付終了日  
随時受付

お問い合わせ先  
東大阪市 行政管理部契約検査室契約課  
メールによるお問い合わせ：G1  
電話番号：0643093128

申請を開始する >

< 戻る

⑦「申請を開始する」を押す。

申請内容の入力

1 申請内容の入力 2 申請内容の確認 3 申請完了

### 入札参加資格審査申請 変更届【工事】

変更し理由  
・使用印鑑係数委任状  
本所指定の様式で作成したものをご提出ください。

申請者基本情報

基本情報を入力してください。  
(変更がある場合は、変更後の内容を入力してください)

業者番号 ※  
・0を含め10桁で入力してください。  
・既存の業者番号は、以下から確認いただけます。  
入札参加登録番号検索 🔍

0000000000

変更印刷 ※

印刷  
● 法人  
○ 個人

⑧必要箇所を修正していく。  
(申請内容は前回申請時の内容がそのまま残されています。)

\*修正が必要な箇所には「要修正」の印がついています。

使用印鑑係数委任状 ※ 要修正

アップロードするファイルを選択  
アップロード完了：2/25/25 📄

許可可能図書等 ※

許可が必要な図書・種目を希望している場合のみ提出してください。

アップロードするファイルを選択  
アップロード完了：2/25/25 📄

次へ進む >

< 戻る

⑨修正が終わったら、  
「次へ進む」をクリック。

申請内容の確認

1 申請内容の入力 2 申請内容の確認 3 申請完了

入札参加資格審査申請 変更届【工事】

業者番号  
0000000000 確認する

営業形態  
法人 確認する

所在地区分  
市内業者 確認する

（本店）商号又は名称  
株式会社 契約課 確認する

（本店）商号又は名称（フリガナ）  
ワイヤクカ 確認する

本店所在地（郵便番号検索）  
〒577-8521  
大阪府 東大阪市 荒本北1-1-1 確認する

代表者職名  
代表者 確認する

代表者氏名  
東大阪 太郎 確認する

変更項目  
商号又は名称 確認する

【変更前】商号又は名称  
株式会社 契約課 確認する

【変更前】商号又は名称（フリガナ）  
ワイヤクケンサ 確認する

【変更後】商号又は名称  
株式会社 契約課 確認する

【変更後】商号又は名称（フリガナ）  
ワイヤクカ 確認する

資本関係人的関係調査  
テスト.pdf 確認する

履歴事項全部証明書（登記簿謄本）  
テスト.pdf 確認する

印鑑証明書（法人）  
テスト.pdf 確認する

使用印鑑鑑査委任状  
テスト 修正.pdf 確認する

許認可証明書等  
テスト.pdf 確認する

申請する >

< 戻る

⑩入力内容が表示されるので、  
確認する。

\* 提出書類の内容は、添付ファイルの  
名称をクリックすると確認できます。

⑪入力内容を確認し、問題がな  
ければ「申請する」を押す。

申請の完了

1 申請内容の入力 2 申請内容の確認 3 申請完了

入札参加資格審査申請 変更届【工事】

申請名称：入札参加資格審査申請 変更届【工事】  
申込番号：70748098

申請を受け付けました。  
順番に申請内容を確認するため、確認までしばらくお待ちください。  
お問合せの際に必要となりますので、申込番号を控えるか、このページを印刷してください。  
なお、申請内容は「マイページ」からご確認ください。

申込番号  
70748098

< ホームに戻る

⑫再申請完了。

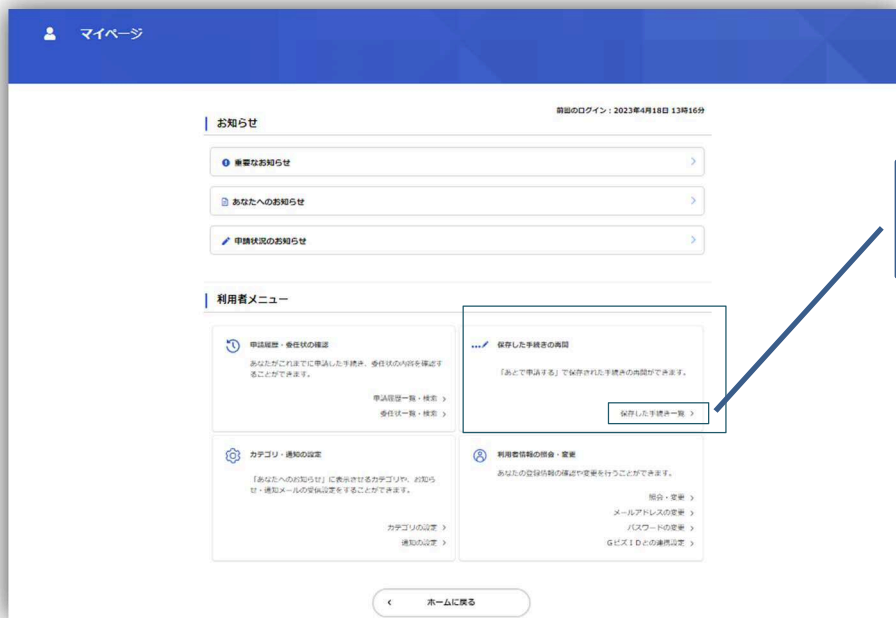
## ◆ 保存した手続きを再開する

「東大阪市電子申請システム」のマイページから、保存した手続きを再開します。



①「もっと見る」を押す。





②「保存した手続き一覧」を押す。



③保存した手続きが一覧で表示されるので、該当の手続きを選択。

## 入札参加資格審査申請 変更届【物品】

### 入札参加資格審査申請の登録情報の変更の届出

東大阪市及び東大阪市上下水道局が発注する物品・役務に係る入札参加資格をお持ちの方で、登録情報の変更があった方は、本申請フォームから変更の届出を行ってください。

### 持参するもの

### 受付開始日

2024年2月1日 9時00分

### 受付終了日

随時受付

### お問い合わせ先

東大阪市 行政管理部契約検査室契約課

メールによるお問い合わせ：[☞](#)

電話番号：0643093128

この手続きを本人に代わり申請するには電子署名が必要です。

ご利用の端末にパソコン向けアプリがインストールされているか確認してください。  
インストール手順は[こちら](#) [☞](#)をご覧ください。

インストール済みにもかかわらず、この表示が出る場合は、ページの再読み込みを行ってください。

申請を開始する >

本人に代わり申請を開始する

あとで申請する

< 戻る

④「申請を開始する」を押す。



入札参加資格審査申請 変更届【物品】

申請者基本情報

基本情報を入力してください。  
(変更がある場合は、変更後の内容を入力してください)

業者番号 必須

・ 0 を含め 10 桁で入力してください。  
・ 現在の業者番号は、以下から確認いただけます。  
入札参加有資格者名簿 [📄](#)

123456

営業形態 必須

選択なし

- ☒ 法人  
☐ 個人

所在地区分 必須

変更後の所在地区分を入力してください。

選択なし

- ☒ 市内業者  
☐ 準市内業者  
☐ 市外業者

(本店) 商号又は名称 必須

株式会社 契約課

(本店) 商号又は名称 (フリガナ) 必須

ケイヤクカ

⑤保存した時点での入力内容が全て残っているので、続きから入力していき、申請を進めていく。

## ◆ 代理申請手順(「工事」・「測量・コンサルタント業務・地質調査・他」・「物品の販売・修繕及び役務の提供」共通)

※代理申請を行うためには、行政書士電子証明書 セコムパスポート forG-ID が必要です。

※行政書士法(昭和 26 年2月 22 日法律第4号)により、行政書士又は行政書士法人でない者が、業として他人の依頼を受け報酬を得て官公署に提出する書類その他権利義務又は事実証明に関する書類を作成することは禁じられています。

以下、一部は「東大阪市電子申請システム操作マニュアル」の抜粋となります。

詳細については、東大阪市電子申請システムのホーム画面右上の”ヘルプ“から「東大阪市電子申請システム操作マニュアル」をひらき、『4.12.代理人として手続きを申請する』→『4.12.3.委任状なしで手続きに申請する』をご確認ください。

1. 代理人のメールアドレスで利用者登録をする。(利用者登録をする場合は、「個人として登録する」を選択し登録してください。)
2. 「事業者向け手続き」から、申請する手続きを選択します。
3. 手続きの詳細を確認し、「本人に代わり申請を開始する」ボタンを押します。

### 入札参加資格申請（工事）

#### 制度について

東大阪市及び東大阪市上下水道局が発注する建設工事、測量・コンサルタント業務・地質調査・物品・役務に係る入札に参入する方は東大阪市入札参加資格の登録が必要です。

#### 持参するもの

#### 受付開始日

2022年10月3日 9時00分

#### 受付終了日

随時受付

#### お問い合わせ先

東大阪市 行政管理部契約検査率契約課  
電話番号：0643093128

\* 代理申請の場合は、システムの機能上、申請を開始すると一時保存ができませんので、ご注意ください。

申請を開始する >

本人に代わり申請を開始する

あとで申請する

< 一覧に戻る

【電子署名拡張 AP の動作環境が満たされていない場合】  
動作環境が満たされていない場合、以下の画面が出てきます。  
画面の案内を参考に動作環境を整えてください。

東大阪市 行政管理局契約検査室契約課  
電話番号：0643093128

この手続きを本人に代わり申請するには電子署名が必要です。

ご利用の端末にパソコン向けアプリがインストールされているか確認してください。  
インストール手順は[こちら](#)をご覧ください。  
インストール済みにもかかわらず、この表示が出る場合は、ページの再読み込みを行ってください。

申請を開始する >

本人に代わり申請を開始する

### パソコン向けアプリ（電子署名拡張AP）の動作環境チェック

パソコン向け電子署名アプリの動作環境を満たしているか、自動で確認します。  
すべての結果が○の場合のみ、パソコンで電子署名が行えます。

電子署名拡張APのインストール手順は[こちら](#)

チェック項目	結果	詳細
OS (必要環境) ・ Microsoft Windows 10 バージョン 1809以上		ご利用のOSは対応していません。
ブラウザ (必要環境) ・ Microsoft Edge バージョン97以上 ・ Google Chrome バージョン97以上		ご利用のブラウザは対応しています。
電子署名拡張AP		電子署名拡張APがインストールされていません。

\*推奨動作環境については、

「東大阪市電子申請システム操作マニュアル」内『3.1.利用環境の確認』→「動作環境」をご確認ください。

4. 申請内容を入力後、申請に電子署名します。
- ① 「パソコンで電子署名する」ボタンを押します。



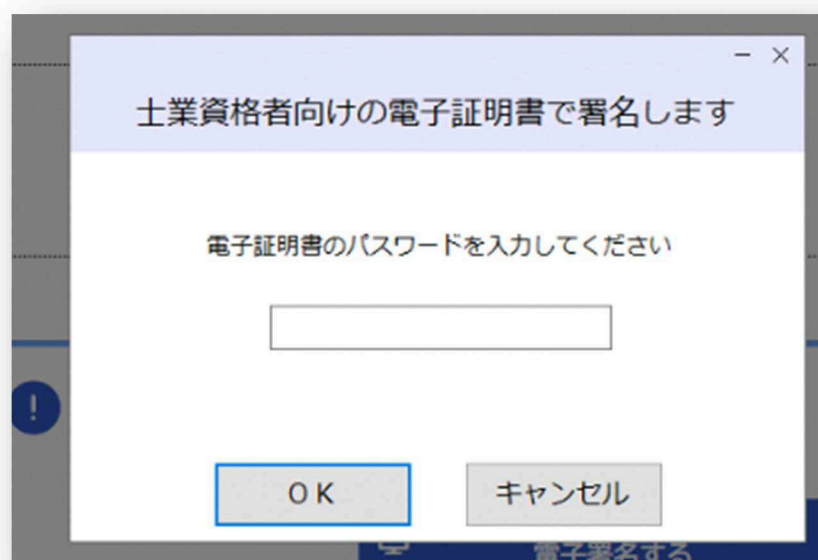
! 電子署名が必要です

パソコンで電子署名する

申請する

< 戻る

- ② 電子証明書の署名用パスワードを入力し、OK ボタンを押します。

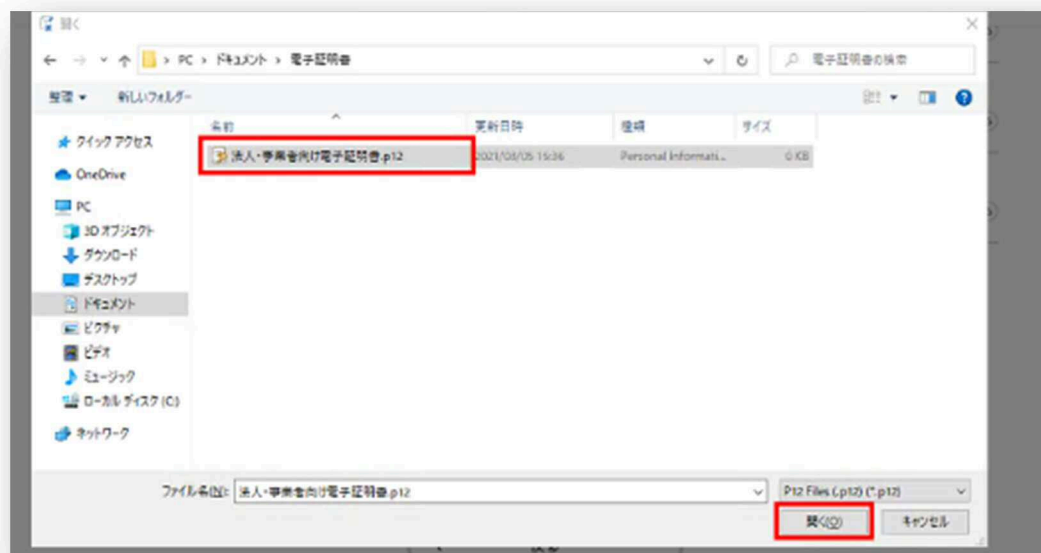


士業資格者向けの電子証明書で署名します

電子証明書のパスワードを入力してください

OK キャンセル

- ③ 事前にダウンロードした、行政書士電子証明書の電子証明ファイルを選択し、開くボタンを押します。



- ④ 電子署名が完了すると、「電子署名が完了しました」と表示されます。



5. 電子署名が完了したら、「申請する」を押し、手続きが完了します。

## ◆ 手続きの完了

申請完了後、以下のメールが届いたら手続き完了です。

